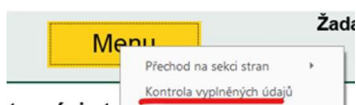


Instruktační list pro vyplňování „Žádosti o dotaci - projektové intervence rozvoje venkova“ (dále jen „žádost“)

Intervence: 52.77 LEADER – Fiche 4 (verze 2)

„Kontrolu vyplněných údajů“ v žádosti lze provést v záhlaví formuláře, tlačítko „MENU“.



Pole s jasnými názvy nejsou popisována.

Důležité upozornění: Doporučujeme vyplňovat žádost postupně a pečlivě. Mezi různými částmi formuláře jsou propojení. Pokud nějakou část přeskóčíte a později ji vyplníte, může dojít k úpravám v jiných částech, včetně možného smazání některých údajů.

Žadatel elektronický podpis do žádosti nikdy nevrací a podává do Výzvy MAS nepodepsanou žádost.

Při ukládání otevřeného formuláře Žádosti o dotaci se zobrazují chybové hlášky, které údaje je nezbytné ještě vyplnit. Kontrola vyplnění se ale nevztahuje na všechny pole formuláře, proto doporučujeme postupovat dle níže uvedených instrukcí a dle popisu všechny požadované pole vyplnit v souladu se skutečností.

Intervence se řídí podmínkami „Pravidel pro konečné žadatele“. Pravidla jsou zveřejněna na stránkách SZIF u intervence 52.77 v části KE STAŽENÍ:

<https://www.szif.cz/cs/szp23-leader>

Strana A Informace o žadateli

- Intervence** – vyplňuje se automaticky.
- Název intervence** – vyplňuje se automaticky.
- Číslo Fiche a název Fiche** – vybíráte při generování formuláře žádosti na Portálu farmáře. Nabídka Fichí může být zúžena na základě výběru MAS. Ve formuláři již nelze Fichi měnit.

Přehled Fichí intervence 52.77:

Fiche	Název Fiche
1	Zemědělské podnikání, zpracování a uvádění zemědělských produktů na trh
2	Lesnické podnikání a hospodaření v lese
3	Nezemědělské podnikání
4	Podnikání malých a středních podniků
5	Základní služby a obnova obcí
6	Neproduktivní infrastruktura v krajině

Důležité!!! Za každou Fichi lze v jedné Výzvě MAS administrovat pouze jednu žádost.

- Název MAS** – vyplňuje se automaticky.
- Číslo MAS** – vyplňuje se automaticky.
- Číslo výzvy MAS** – vyplňuje se automaticky.
- Datum finálního podání na RO SZIF** – termín, do kdy nejpozději má žadatel odeslat místní akční skupinou vybranou žádost o dotaci potvrzenou elektronickým podpisem MAS. Generuje se dle nastavení ve Výzvě MAS.
- Název projektu** – výstižný název projektu max. 100 znaků i s mezerami. Již z názvu by mělo být zřejmé, čeho se projekt týká, nedoporučujeme všeobecné názvy jako „rozšíření podnikání“ apod.

Upozornění!!!

S ohledem na ochranu osobních údajů a soukromí fyzických osob doporučujeme, aby název projektu neobsahoval osobní informace, jako je jméno žadatele, identifikační údaje nebo kontaktní údaje. Název projektu bude zveřejněn na webových stránkách SZIF.

- Pracoviště SZIF příslušné k administraci žádosti** – automaticky vyplněno na základě příslušnosti MAS.

10. Název žadatele/příjemce dotace – údaj ze základních registrů. Nelze měnit u SZIF.

11. IČO – vyplňuje se automaticky.

12. RČ – vyplňuje se automaticky.

13. Datum narození – vyplňuje se automaticky.

14. DIČ – údaj z registru DPH. Nelze měnit u SZIF.

15. JI – jednotný identifikátor žadatele v evidenci SZIF.

16. Telefon – vybíráte při generování žádosti. Ve formuláři nelze měnit. Uvádí se údaj žadatele. Lze zadat jen jeden telefon.

17. Kontaktní osoba – vybíráte z možností uložených v identifikačních a kontaktních údajích při generování žádosti na Portálu farmáře. Ve formuláři nelze měnit. Lze zadat jen jednu osobu. Uvádí se kontaktní osoba pro telefonní číslo v poli 16.

18. E-mail – zadáváte při generování žádosti na Portálu. Ve formuláři nelze měnit. Uvádí se údaj žadatele. Lze zadat jen jeden e-mail.

19. Kontaktní osoba – vybíráte z možností uložených v identifikačních a kontaktních údajích při generování žádosti na Portálu farmáře. Ve formuláři nelze měnit. Lze zadat jen jednu osobu. Uvádí se kontaktní osoba pro e-mail v poli 18.

Změnu Telefonu, E-mailu a Kontaktní osoby můžete provést ve svém účtu Portálu farmáře po zaregistrování žádosti. V identifikačních a kontaktních údajích přidejte/odstraňte/změňte kontakt. Ke kontaktu pak přiřadíte příslušnou žádost, aby byla provedena změna údajů v žádosti. Manuál pro správu údajů je zveřejněn v Portálu.

20. Plátce DPH ve vztahu k aktivitám projektu – zadejte:

- ANO, pokud si můžete nárokovat vrácení DPH výdajů projektu u finančního úřadu, tzn. DPH je nezpůsobilý výdaj pro dotaci,
- NE, pokud si nemůžete nárokovat vrácení DPH výdajů u finančního úřadu, tzn. DPH je způsobilým výdajem pro dotaci.

Pole má vliv na zakázky na straně B3, konkrétně pole 9. Pokud označíte NE, musíte na straně B3 vyplnit DPH na zakázku.

Strana B1 Popis projektu všeobecný

1a. Stručný popis činnosti žadatele, výchozího stavu, zdůvodnění projektu (max. 5000 znaků i s mezerami) – zadejte popis projektu, na základě kterého lze získat komplexní představu o:

- výchozího stavu předmětu dotace před realizací projektu,
- náplni a aktivitách realizovaných v rámci projektu,
- důvodech a účelnosti projektu a
- činnosti žadatele související s předmětem projektu.

Neuvádí se konkrétní technické řešení realizace projektu, které se uvádí na straně C1 u jednotlivých výdajů!

Popis projektu slouží mimo jiné pro posouzení aspektu účelnosti a efektivnosti projektu, tak jak je definováno v kritériu přijatelnosti ve Specifických podmínkách Pravidel:

„Účelnost projektu“ bude posuzována prostřednictvím popisu náplně projektu a jeho cílů (popis konkrétních aktivit projektu a jejich způsobilé výdaje), zda jsou v souladu s popisem intervence/Fiche. Projekt je účelný, pokud jeho výsledky v co největší míře přispívají k cílům projektu.“

„Efektivnost projektu“ bude posuzována na základě věcného popisu projektové vize a plánů žadatele, které jsou součástí Žádosti o dotaci.“

1b. Výsledky a přínos projektu pro žadatele – zadejte popis projektu, na základě kterého lze získat komplexní představu o:

- výsledcích projektu,
- cílech a přínosech projektu

1c. Popis inovativnosti projektu (je-li relevantní) – uveďte zda a v čem je projekt inovativní.

1d. Vyjádření žadatele k přidáné hodnotě projektu – uveďte zda a v čem má realizace projektu přidatou hodnotu pro území MAS.

Projekt má přidatou hodnotu, pokud přináší pro území MAS efekty, které by nepřinesl, pokud by byl realizován z jiných zdrojů. Může se např. jednat o prvožadatele, kteří by bez pomoci MAS o dotaci nežádali,

případně o inovativní projekty, které přináší nová řešení v místním kontextu. Typickým příkladem přidané hodnoty je rovněž zlepšení sociálního kapitálu – žadatel je ochoten sdílet zkušenosti s přípravou a realizací projektu, zapojuje se do dalších aktivit MAS, šíří společnou vizi o území MAS. Dalším příkladem může být, že realizací projektu dojde k podnícení dalších investic či aktivit na území MAS.

2. Datum podání žádosti o platbu (na SZIF) – zadejte výběrem z kalendáře nebo přímo vepište. Žádost o platbu se před uvedeným termínem zasílá pro ověření na MAS v souladu s postupem stanoveným MAS.

Žádost o platbu je možné podat nejdříve po podpisu Dohody, max. však do 24 měsíců od podpisu Dohody (zavázete-li se v rámci preferenčních kritérií k dřívějšímu termínu, pak je nutno nastavit termín v souladu s preferenčním kritériem).

Místo realizace projektu

Projekt musí být realizován na území příslušné MAS. Místo realizace je definováno ve Specifických podmínkách Pravidel:

„Místem realizace projektu se rozumí místo, kde jsou umístěny všechny předměty projektu. V případě, že je umístěn na více místech, žadatel uvede všechna místa realizace projektu do Žádosti o dotaci. V případě nákupu movitého majetku se místem realizace rozumí místo, kde je majetek umístěn v době, kdy nevykonává svou funkci.“

V žádosti lze uvést více míst realizace tlačítkem „Přidat místo realizace“.

Přidat místo realizace

3. Předmět dotace – zadejte popis předmětu projektu, který bude v daném místě realizován.

Údaj je dále využit na straně C1 Výdaje projektu, v poli 1 Předmět dotace. K předmětu dotace se přiřazuje místo realizace i způsobilé výdaje, proto pečlivě zvažte jeho vymezení. Pokud nakupujete např. více mobilních strojů, které budou umístěny na jednom místě realizace, nemusíte rozepisovat každý stroj zvlášť, ale můžete uvést pod společným názvem např. stroje ŽV stáj 1.

4. Typ místa realizace – zvolte variantu z výběru:

- Adresa** – zvolíte, pokud je předmět projektu umístěn v místě, které lze určit adresou. Pokud se jedná o areál, kdy hlavní budova má číslo popisné, ale místem realizace bude stavba bez čísla popisného/evidenčního nebo pozemek, zadejte parcelu.
- DPB** – zvolíte, pokud se jedná o pastevní areály, konstrukce do sadů apod., kdy předmět dotace bude umístěn na DPB vedených v LPIS.
Při podání žádosti o platbu k DPB doplňte parcely, na kterých se předmět dotace nachází (viz pole 11).
- Parcela** – zvolíte, pokud je předmět dotace umístěn na pozemku nebo stavbách, které nemají číslo popisné/evidenční.

Podle zvolené varianty se zobrazí ve formuláři k vyplnění pole 5 až 15:

5. Čtverec DPB – zadejte dle skutečnosti.

6. Kód DPB – zadejte dle skutečnosti.

7. Obec – zadejte přesný název obce nebo vyberte z číselníku obcí, který se zobrazí při zadání části názvu obce a stiskem ENTER/TAB.

Příklad:

Do pole č. 7 je zadán text nová ves

7. Obec
nová ves

ENTER/TAB vyvolá číselník obcí, ze kterého lze vybrat konkrétní obec:

Výběr obce
Hradec-Nová Ves (okres Jevíčko) Nová Ves (okres Brno-venkov) Nová Ves (okres Domažlice) Nová Ves (okres Liberec) Nová Ves (okres Litoměřice) Nová Ves (okres Praha-východ) Nová Ves (okres Sokolov) Nová Ves (okres Středočeský) Nová Ves I (okres Klatov) Nová Ves nad Rátem (okres Jablonec nad Nisou) Nová Ves nad Popelkou (okres Semčovice) Nová Ves u Bělska (okres Mladá Boleslav) Nová Ves u Chýnova (okres Tábor) Nová Ves u Jančovic (okres Svitavy)
OK Zrušit

8. Katastrální území – pro zadání katastrálního území lze využít

nabídku katastrálních území z číselníku.

Pokud má obec zadaná v poli 7 pouze jedno katastrální území, vyplní se pole 8 automaticky.

Pokud je v dané obci více katastrálních území, lze roletkou vpravo otevřít nabídku území spadající pod danou obec.

Příklad:

7. Obec	8. Katastrální území	9. Okres (NUTS4/LAU 1)
Nová Ves	Louka u Mariánských Lázní Nová Ves u Sokolova	Sokolov

9. Okres (NUTS4/LAU 1) – vyplní se automaticky.

10. List vlastnictví – zadejte dle skutečnosti.

11. Parcelní číslo – zadejte dle skutečnosti.

12. Ulice – zadejte dle skutečnosti.

13. Č.p./Č.ev – zadejte dle skutečnosti.

14. Právní vztahy – vyberte z nabídky správnou variantu:

- Vlastník
- Spoluvlastník
- Společné jmění manželů
- Nájem
- Podnájem
- Jiné

Pokud označíte variantu „Jiné“, popište v poli č. 15, o jaký typ jiného právního vztahu se jedná (např. právo stavby).

Pokud jste v poli vyplnili DPB, právní vztah se vyplňuje až při žádosti o platbu.

Právní vztahy k nemovitostem musíte mít uspořádány. Prokazujete při žádosti o platbu.

15. Popis umístění projektu – zadejte případné dodatečné informace k místům realizace a k uspořádání právních vztahů.

Strana B2 Popis projektu – specifika Fiche 4

1. Číslo Fiche a Název Fiche – vyplňuje se automaticky.

2. Projekt zahrnuje způsobilé výdaje na aktivity Fiche – vyberte jednu nebo více možností na základě plánovaného předmětu dotace. Automaticky se zobrazí výběr aktivit, ve kterých je možné realizovat projekt. Možnosti, které příslušná MAS nezahrnula do Výzvy, jsou zobrazeny přeškrtnuté.

Řízení stavebního úřadu

4. Projekt (popř. část projektu) podléhá řízení stavebního úřadu – zaškrtněte v případě, že projekt nebo jeho část vyžaduje pro realizaci některý z typů řízení stavebního úřadu, jehož výsledkem je pravomocné stavební povolení, souhlas s provedením ohlášeného stavebního záměru, územní souhlas, územní rozhodnutí, veřejnoprávní smlouva, ohlášení udržovacích prací, souhlas se změnou stavby před jejím dokončením nebo certifikát autorizovaného inspektora.

Využití části objektu pro jiné účely

5. Část objektu, který je předmětem dotace, bude využíván i pro jiné účely než jsou cíle a účel vybrané Fiche, resp. aktivity – zaškrtněte v případě, že část budovy bude sloužit i jiným účelům.

6. Společné výdaje budou rozpočítány dle vzorce (příloha č. 10 Pravidel pro konečného žadatele) a částečně zahrnuty do výdajů realizovaných v rámci dotace – zaškrtněte, pokud část společných výdajů budete zahrnovat do výdajů realizovaných v rámci dotace. Pokud všechny společné výdaje budou zahrnuty do výdajů nad rámec dotace (nezpůsobilých výdajů), ponechte pole prázdné (nezaškrtnuté).

7. Typ stavby – vyberte, zda se jedná o novostavbu nebo o změnu dokončené stavby.

8. Výpočet – zadejte potřebné údaje, výpočet bude proveden automaticky. Bude vypočtena výše výdajů, na které může být poskytnuta dotace.

Vstupní suroviny a výstupní produkt výrobního procesu a jeho zařazení do Harmonizovaného systému popisu číselného označování zboží – Kombinované nomenklatury (jen u položek, které se dle nového zařazení odlišují) Příloha I Smlouvy o fungování EU (pro aktivitu b a d))

12. Vstupní surovina – zadejte kód KN – uveďte první 4 čísla Bruselské nomenklatury resp. harmonizovaného systému popisu číselného označování zboží. (Vstupní produkt musí být uveden v příloze I Smlouvy o fungování EU, s výjimkou produktů rybolovu, akvakultury

a medu.) Zobrazuje se pro aktivitu b) [a d](#)). Pokud u aktivity d) nezemědělské podnikání je předmětem podnikání, které je podpořené v rámci projektu služba nebo surovina, která není uvedené v kapitolách Třída I – Třída IV Harmonizovaného systému popisu číselného označování zboží – kombinované nomenklatury, pole 12. – 16. se nevyplňuje. Tato skutečnost musí být zřejmá z popisu na straně B1, pole 1a.

13. Popis vstupní suroviny podle skutečnosti – popište, co je vstupní surovinou podle skutečnosti, neuvádějte popis z celního sazebníku. Zobrazuje se pro aktivitu b) [a d](#)).

14. Výstupní produkt, resp. výrobek - zadejte kód KN - uveďte první 4 čísla Bruselské nomenklatury, resp. harmonizovaného systému popisu číselného označování zboží. (Výstupní produkt nemusí být uveden v příloze I Smlouvy o fungování EU.) Zobrazuje se pro aktivitu b) [a d](#)).

15. Popis produktu, resp. výrobku, podle skutečnosti - popište, co je produktem/výrobkem dle skutečnosti, neuvádějte popis z celního sazebníku. Zobrazuje se pro aktivitu b) [a d](#)).

16. Popis procesu výroby/zpracování – popište základní složení a způsob zpracování produktu/výrobku. Zobrazuje se pro aktivitu b) [a d](#)).

Další specifikace

17. Projekt zahrnuje výstavbu a / nebo modernizaci zařízení na výrobu tvarovaných biopaliv - zaškrtněte, pokud projekt podmínku splňuje (dle způsobilých výdajů, ze kterých stanovena dotace). Zobrazuje se pro aktivitu d).

18. Popis využití vyrobeného biopaliva žadatelem – popište jaké množství paliva vyrobeného žadatelem bude sloužit k prodeji nebo využito pro nezemědělskou činnost. Uveďte také v %. Zobrazuje se pro aktivitu d) pokud je zaškrtnuto pole 17.

19. Projekt zahrnuje výdaje na koně pro práci v lese – zaškrtněte, pokud je výdaj na koně pro práci v lese zahrnutý do způsobilých výdajů projektu. Zobrazuje se pro aktivitu c).

20. Projekt zahrnuje způsobilé výdaje na pořízení vozidla – zaškrtněte, pokud projekt podmínku splňuje (dle způsobilých výdajů, ze kterých je stanovena dotace v dané žádosti).

Strana B3 Zakázky

Tato část obsahuje základní stručné informace. Podrobné podmínky zadávání zakázek jsou uvedeny v Obecných podmínkách Pravidel a v Příručce pro zadávání zakázek na projekty rozvoje venkova v rámci SP SZP na období 2023 - 2027 (zveřejněno na webových stránkách www.szif.cz).

Zakázku zadejte i pro cenový marketing a přímý nákup. Více zakázek zadáte pomocí tlačítka:

Přidat zakázku

Upozornění!!!

Po schválení žádosti nelze u cenového marketingu a výběrového/zadávacího řízení provést změnu dodavatele bez předchozího souhlasu SZIF!

Žadatel je povinen podat Hlášení o změnách a nesmí provést změnu dodavatele, dokud souhlas SZIF nezíská. Souhlas je udělen ve výjimečných případech, které žadatel/příjemce dotace nemohl předpokládat (např. fúze, rozdělení, úmrtí, odstoupení dodavatele od smlouvy, neplnění smlouvy dodavatelem).

Pokud dochází ke zrušení cenového marketingu nebo výběrového/zadávacího řízení, zakázku neodstraňujete, ale v příslušných polích uveďte, že byla zrušena. Na straně C1 ke zrušeným zakázkám nepřihazujete výdaje.

1. Specifikace druhu zadavatele - zadejte variantu z číselníku:

- Jiný, který není definován v ZZVZ - pokud nejste veřejný či zadavatel dotované veřejné zakázky,
- Veřejný - ČR, státní příspěvková organizace, územní samosprávný celek, či právnická osoba založena, zřízena nebo ovládána jiným veřejným subjektem,
- Zadavatel dotované veřejné zakázky - pokud jste právnická nebo fyzická osoba, která k úhradě veřejné zakázky použije více než 50 % peněžních prostředků z veřejných zdrojů (viz. pole 10). Při 50% dotaci a nižší není žadatel nikdy zadavatelem dotované zakázky.

2. Název zakázky - zadejte přesné a úplné znění názvu zakázky při vyhlášení. V případě, že je veřejná zakázka uveřejněna ve Věstníku veřejných zakázek (ISVZ), musí se název veřejné zakázky zcela a přesně shodovat s údaji v poli II.1.1) "Název přidělený zakázce" formuláře uveřejněného v ISVZ.

3. Druh zakázky - zadejte variantu z číselníku podle předmětu plnění veřejné zakázky:

- Dodávky - pořízení věcí, zvířat nebo ovladatelných přírodních sil, pokud nejsou součástí zakázky na stavební práce. Pořízením se rozumí zejména koupě, nájem nebo pacht,
- Stavební práce:
 - a) poskytnutí činnosti uvedené v oddílu 45 hlavního slovníku jednotného klasifikačního systému pro účely zakázek podle přímo použitelného předpisu Evropské unie,
 - b) zhotovení stavby, nebo
 - c) poskytnutí souvisejících projektových činností, pokud jsou zadávány společně se stavebními pracemi podle písmene a) nebo b);
- Služby - jiné činnosti neuvedené v přechodných odřázkách.

U zakázky, která v sobě zahrnuje více druhů zakázek, je rozhodující hlavní předmět této zakázky. Obsahuje-li zakázka dodávky i služby a nejedná se o zakázku na stavební práce, určí se hlavní předmět podle části předmětu zakázky s vyšší předpokládanou hodnotou. V ostatních případech se hlavní předmět určí podle základního účelu zakázky.

4. Druh zadávacího /výběrového řízení - zadejte variantu z číselníku.

Pokud zadáváte zakázku podle Příručky pro zadávání veřejných zakázek, realizujete otevřenou výzvu, cenový marketing nebo přímý nákup zvolte:

- Zakázka mimo režim ZZVZ

Pokud zadáváte zakázku dle zákona č. 134/2016 Sb., o zadávání veřejných zakázek, v platném znění, zvolte jednu z odpovídajících variant:

- Zjednodušené podlimitní řízení
- Jednací řízení s uveřejněním
- Jednací řízení bez uveřejnění
- Řízení se soutěžním dialogem
- Veřejná zakázka na základě rámcové dohody
- Veřejná zakázka na základě dynamického nákupního systému
- Otevřené řízení

- Užší řízení

5. Zakázka je řešena - zadejte variantu z číselníku:

- Přímým nákupem - pokud:
 - ✓ nejste veřejným zadavatelem **nebo**
 - ✓ poměr peněžních prostředků z veřejných zdrojů na zakázku je roven nebo nižší než 50 % (viz pole 10) **a v obou případech**
 - ✓ hodnota zakázky na dodávky či služby činí max. 2 mil Kč bez DPH / hodnota zakázky na stavební práce činí max. 6 mil. Kč bez DPH.nebo:
 - ✓ jste veřejným zadavatelem **nebo**
 - ✓ poměr peněžních prostředků z veřejných zdrojů na zakázku je vyšší než 50 % (viz pole 10) **a v obou případech**
 - ✓ hodnota zakázky činí max. 500 tis. Kč bez DPH.
- Cenovým marketingem - pokud:
 - ✓ jste veřejným zadavatelem **nebo** poměr peněžních prostředků z veřejných zdrojů na zakázku je vyšší než 50 % (viz pole 10) **a**
 - ✓ hodnota zakázky je vyšší než 500 tis. Kč bez DPH max. však činí 2 mil. Kč bez DPH v případě zakázky na dodávky a služby nebo 6 mil. Kč bez DPH v případě zakázky na stavební práce.
- Výběrovým/zadávacím řízením - pokud zakázka nesplňuje podmínky pro přímý nákup nebo cenový marketing.

Žadatel si může zvolit přísnější režim výběru dodavatele, než mu ukládá Příručka. V takovém případě, je povinen dodržet podmínky pro zvolený režim.

6. Výdaje, ze kterých je stanovena dotace na zakázku - součet všech výdajů v poli 9 na straně C1, ke kterým je zakázka polem 10 na straně C1 přiřazena.

7. Dotace vztahující se na zakázku - vyplněn automatický výpočet na základě výdajů, ze kterých je stanovena dotace v poli 6 a % dotace uvedeně na straně C2 v poli 3.

8. Hodnota zakázky (bez DPH) - zadejte hodnotu zakázky v Kč bez DPH. Při podání žádosti před zahájením výběru dodavatele vyplňte předpokládanou hodnotu zakázky. Po ukončení výběru aktualizujte v žádosti při dokládání povinných a nepovinných příloh a uveďte hodnotu zakázky vítězného dodavatele.

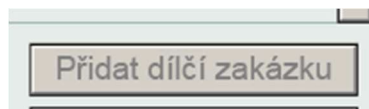
9. DPH na zakázku - zadejte výši DPH zakázky v Kč.

Plátcí DPH (viz pole 17 strana A) **nikdy zde** neuvádí výši DPH zakázky, pole je **pro ně automaticky** needitovatelné a rovno 0.

10. Poměr peněžních prostředků na zakázku z veřejných zdrojů - automatický výpočet poměru dotace na zakázku v poli 7 a hodnoty zakázky v poli 8 (případně i poli 9) vyjádřený v %.

Při dokládání příloh k výběru dodavatele žadatel doplňuje do žádosti pole uvedená níže. Do té doby jsou pole needitovatelná.

Pokud je zakázka řešena výběrovým/zadávacím řízením (viz pole 5), je nutné doplnit údaje v části **Dílčí zakázka**, pole 11 až 19. Pokud zakázka obsahuje jedno plnění, zadejte jednu dílčí zakázku. Pokud v rámci jedné zakázky žadatel umožnil více dílčích plnění (tj. více vítězných dodavatelů, resp. smluv), zadejte více dílčích zakázek. Dílčí zakázku lze přidat tlačítkem **Přidat dílčí zakázku**:



Pokud je zakázka řešena cenovým marketingem (viz pole č. 5), je nutné doplnit **Seznam dodavatelů** zahrnutých do cenového marketingu, pole č. 17 - 19.

Veřejné zakázky

Část „Veřejné zakázky“, tedy pole 11 a pole 12 vyplňujete pouze v případě, že zadáváte zakázku dle zákona č. 134/2016 Sb., o zadávání veřejných zakázek, v platném znění.

11. Režim veřejné zakázky - zadáváte, pokud v poli 5 zvolíte typ řešení zakázky Výběrovým/zadávacím řízením. V souladu s § 25 a § 26 ZZVZ zadejte režim podle předpokládané hodnoty veřejné zakázky:

- podlimitní nebo
- nadlimitní

Limity, které určují hranice mezi režimy veřejných zakázek, se liší nejen v závislosti na druhu veřejné zakázky, ale též v závislosti na druhu zadavatele a jsou upraveny zákonem č. 134/2016 Sb., o zadávání veřejných zakázek, ve znění pozdějších předpisů. Nadlimitní veřejnou zakázkou je podle zákona taková veřejná zakázka, jejíž předpokládaná hodnota je rovna nebo přesahuje finanční limit stanovený nařízením vlády č. 172/2016 Sb. o stanovení finančních limitů a částek pro účely zákona o zadávání veřejných zakázek, ve znění pozdějších předpisů.

12. Evidenční číslo veřejné zakázky ve Věstníku veřejných zakázek, pokud je v něm evidována – šestimístné evidenční číslo zakázky z Věstníku veřejných zakázek.

Údaje o vítězném dodavateli – vítězným dodavatelem se pro účely žádosti rozumí dodavatel, se kterým byla uzavřena smlouva na plnění zakázky

13. Název subjektu/Jméno a příjmení – dle uzavřené smlouvy

14. IČO vítězného dodavatele

Údaje o smlouvě s vítězným dodavatelem:

15. Datum podpisu smlouvy – datum uzavření smlouvy mezi zadavatelem a dodavatelem. Zadejte datum, kdy smlouvu podepsala poslední ze smluvních stran.

16. Stav zakázky – vyberte variantu z číselníku:

- zadána – zakázka má podepsanou smlouvu a zakázka je realizována nebo před realizací,
- částečně splněna – zakázka nebyla zrealizována celá (např. z důvodu odstoupení dodavatele uprostřed realizace zakázky),
- splněna – zakázka byla kompletně zrealizována,
- zrušena – zakázku lze zrušit pouze ve výjimečných případech, např. z důvodu úmrtí dodavatele. Dílčí zakázka se z žádosti neodstraňuje, ale označí se stav zrušeno. Pozor po podpisu Dohody o poskytnutí dotace nelze změnu dodavatele provést bez předchozího souhlasu SZIF (viz upozornění uvedené v úvodní části popisu strany B3).

Seznam ostatních dodavatelů zakázky/Seznam dodavatelů zahrnutých do cenového marketingu – pokud jste v poli 5 zadali způsob řešení Výběrovým/zadávacím řízením, vyplňte v poli 17. – 19. Seznam ostatních dodavatelů, kteří podali nabídku. Pokud jste v poli 5 zadali způsob Cenovým marketingem, vyplňte Seznam všech dodavatelů zahrnutých do cenového marketingu (min. 3 dodavatelé).

17. Název dodavatele

18. IČO

19. Celková nabídnutá částka bez DPH vztahující se k této zakázce – zadejte částku bez DPH, kterou dodavatel požaduje v nabídce za realizaci zakázky

Pokud v poli 11 označíte, že se jedná o nadlimitní veřejnou zakázku, je nutné vyplnit pole 20 – 21 a zadat všechny poddodavatele vybraného dodavatele, pokud jejich plnění představuje více než 10 % hodnoty veřejné zakázky:

20. Název poddodavatele

21. IČO

22. Doplnující informace k cenovému marketingu (v případě potřeby) – zadáváte, pokud jste v poli 5 zadali Cenovým marketingem a potřebujete uvést podrobnější vysvětlení k cenovému marketingu

Pokud byl cenový marketing zrušen a SZIF povolil změnu dodavatele, ponecháte zrušený cenový marketing v žádosti a sem zadáte, že se jedná o zrušený cenový marketing a důvod.

Souhrnné údaje za všechny zakázky – v poli 23 až 26

23. Celková hodnota zakázek na dodávky – automatický výpočet součtu hodnot všech zakázek v poli 8, u kterých je v poli 3 zadáno Dodávky

24. Celková hodnota zakázek na služby – automatický výpočet součtu hodnot všech zakázek v poli 8, u kterých je v poli 3 zadáno Služby

25. Celková hodnota zakázek na stavební práce – automatický výpočet součtu hodnot všech zakázek v poli 8, u kterých je v poli 3 zadáno Stavební práce

Vysvětlující komentář k zakázkám (v případě potřeby) – zadejte zdůvodnění např. skutečnosti, kdy v rámci projektu nebudete načítat předpokládané hodnoty dodávek, služeb či stavebních prací, které tvoří jeden funkční celek zakázky a jsou zadávány v časové souvislosti; nebo informování o dílčích zakázkách; nebo ke konkrétní identifikaci přímých nákupů, které hodláte provést přímo u jednoho dodavatele (viz podmínky Pravidel); aj.

Strana C1 Výdaje projektu

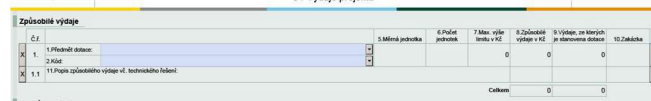
Na straně C1 zadáváte výdaje projektu. Výdaje se dělí na Způsobilé výdaje, na které požadujete dotaci. Způsobilost výdajů pro dotaci je definována v Obecných a Specifických podmínkách Pravidel. V části Nezpůsobilé výdaje uvádíte výdaje, které nejsou způsobilé, nebo je nechcete zahrnout do způsobilých výdajů.

Pokud jste plátcem DPH a máte nárok na vrácení DPH výdajů u finančního úřadu (viz strana A pole 17), zadáváte částky výdajů bez DPH.

Pokud jste neplátcem DPH a nemáte nárok na vrácení DPH výdajů projektu u finančního úřadu (viz strana A pole 17), uvádíte částky na celé straně včetně DPH.

DPH se samostatně nikde nevyčísľuje, je buď součástí částek způsobilých výdajů, nebo není.

Výchozí nastavení strany C1:



Po vyplnění pole 1 a 2 se Vám zobrazí další pole k zadávání.

Výdaje zadáváte v očíslovaných řádcích. Řádek číslo např. 1 je jeden způsobilý výdaj podle Specifických podmínek Pravidel.

Další výdaj lze přidat tlačítkem **+** na konci řádku. Odstranit výdaj můžete tlačítkem **X** na začátku řádku:



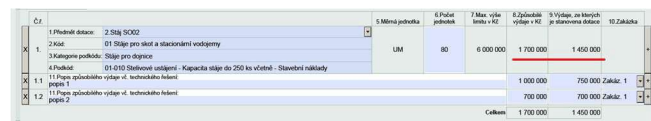
Ke každému výdaji zadáváte popisy a technické řešení výdaje v řádku č. např. 1.1. K popisu uvádíte částku a přiřazujete zakázky ze strany B3.

Pokud potřebujete zadat více položek lze je přidat tlačítkem **+** na konci řádku. Odstranit položku můžete tlačítkem **X** na začátku řádku:



Částky zadane v položkách se načítají do horního řádku způsobilého výdaje (viz příklad).

Příklad:



Způsobilé výdaje

1. Předmět dotace – přiřadte k výdaji předmět dotace (viz strana B1 pole 3).

V případě že budete uplatňovat výdaj 009 *Obecné náklady spojené s přípravou a realizací projektu* přiřadte ho k předmětu dotace v rámci kódu 007 nebo 008, kterého se dokumentace, posudek atd. týká. Pokud se jedná o obecné náklady, které nelze konkrétně přiřadit, přiřadte ho k hlavnímu předmětu projektu, případně k jinému předmětu dle vlastního uvážení. Nevytvářejte pro tento kód samostatný předmět na straně B1.

Pokud jste zjistili, že text předmětu dotace není vyhovující, můžete ho na B1 přepsat v poli 3.

2. Kód – viz Příloha č. 6 Specifických podmínek Pravidel.

Kód 010 slouží v případě realizace aktivity „c) Lesnické podnikání“ pro evidování naplnění indikátoru R18 – R. 18 Investiční podpora pro odvětví lesnictví: Celkové investice v zájmu zlepšení výkonnosti odvětví lesnictví.

5. Měrná jednotka – vyplňuje se automaticky, pokud je stanoveno.

6. Počet jednotek – zadejte počet jednotek, pokud je editovatelné. Počet jednotek ovlivňuje max. limit v poli 7.

7. Max. výše limitu v Kč – automaticky vypočtena max. výše způsobilého výdaje v Kč pro dotaci dle Pravidel. Podle této hodnoty vyplníte výši výdaje pro dotaci v poli 9. Pokud není Pravidly limit nastaven, je pole 7 prázdné.

8. Způsobilé výdaje v Kč – zadejte celkovou výši způsobilého výdaje vztahující se k danému popisu (viz pole 11).

9. Výdaje, ze kterých je stanovena dotace – zadejte částku způsobilého výdaje, kterou chcete zahrnout do výpočtu dotace.

10. Zakázka – přiřadte k danému způsobilému výdaji zakázku definovanou na straně B3. Zadejte výběrem z číselníku.

11. Popis způsobilého výdaje vč. technického řešení – zadejte konkrétní popis způsobilého výdaje a jeho technického řešení.

Nezpůsobilé výdaje

- 12. Nezpůsobilý výdaj** – zadejte výstižný text definující nezpůsobilý výdaj.
- 13. Nezpůsobilé výdaje v Kč** – zadejte částku nezpůsobilé výdaje v Kč
- 14. Zakázka** – přiřadte nezpůsobilý výdaj k zakázce. Pokud se jedná o nezpůsobilý výdaj, na který se nevztahuje žádná zakázka ze strany B3, ponechte pole prázdné.

Strana C2 Struktura financování

Strana C2 se vyplní automaticky na základě údajů zadaných na straně C1.

- 1. Celkové výdaje projektu (Kč)** – součet všech způsobilých a nezpůsobilých výdajů projektu zadaných na straně C1
- 2. Výdaje, ze kterých je stanovena dotace (Kč)** – součet všech způsobilých výdajů zadaných na straně C1 v poli 9
- Částka výdajů, ze kterých je stanovena dotace, na jeden projekt činí:
- minimálně 100 000 Kč, pokud není ve Fichi platné pro danou Výzvu MAS stanovena vyšší hodnota.
 - maximálně 2 000 000 Kč, resp. pro Fichi 5 a Fichi 6 5 000 000 Kč, pokud není ve Fichi platné pro danou Výzvu MAS stanovena nižší hodnota.
- Zároveň platí, že max. částka na 2 mil. Kč se nevztahuje na subjekty, které by měly plnit podmínku finančního zdraví dle Metodiky hodnocení finančního zdraví (viz bod 5) kapitola 5 Specifických podmínek Pravidel.
- **Procento dotace (%)** – automaticky vyplněno dle nastavení v příslušné Fichi platné pro danou Výzvu MAS. MAS stanovuje jednu míru podpory pro všechny žádosti o dotaci v rámci příslušné Fichi.
- 3. Dotace (Kč)** – částka dotace v Kč automaticky vypočtená procentem dotace v poli 3 z Výdajů, ze kterých je stanovena dotace v poli 2.
- 4. Příspěvek EZFRV (%)** – příspěvek EZFRV činí 35 % veřejných výdajů.
- 5. Příspěvek EZFRV (Kč)** – příspěvek EZFRV přepočtený v Kč dle údajů v poli 4 a 5
- 6. Příspěvek z národních zdrojů (%)** – příspěvek ČR činí 65 % veřejných výdajů.
- 7. Příspěvek z národních zdrojů (Kč)** – příspěvek ČR přepočtený v Kč dle údajů v poli 4 a 7.
- 8. Soukromé výdaje žadatele (Kč)** – výdaje stanovené jako rozdíl celkových výdajů projektu v poli 1 a částky dotace v poli 4.

Strana E1 Preferenční kritéria – žadatel

Na straně E1 zadáváte, za která preferenční kritéria požadujete body. Preferenční kritéria nastavuje MAS v příslušné Fichi.

Žadatelem požadované body za preferenční kritéria

- 1. Znění preferenčního kritéria** – název preferenčního kritéria.
- 2. Popis preferenčního kritéria** – vysvětlení obsahu kritéria, způsobu hodnocení a kontroly.
- 3. Bodová hladina** – vyberte z nabídky v liště.
- 4. Odůvodnění žadatele** – vysvětlíte, proč byla vybrána daná bodová hladina, na základě jaké skutečnosti lze body přiznat.
- Upozornění!!!
Po podání, tj. registraci žádosti na MAS nelze odpovědi žadatele měnit.
- 5. Body** – automatické vyplnění bodů na základě odpovědi v poli.

Finální bodování provádí MAS na základě žádosti a povinných a nepovinných příloh. Bodové hodnocení může změnit příslušná MAS na základě podkladů uvedených žadatelem v Žádosti o dotaci či dodaných příloh, a to rozhodnutím Výběrového orgánu MAS. Nelze navýšit bodové hodnocení preferenčního kritéria žadatele, pokud se k danému kritériu žadatel nechce zavázat.

Po udělení bodů ze strany MAS jsou preferenční kritéria závazná a jakékoli nesplnění podmínek preferenčních kritérií, nebo předložení nepravdivých či neúplných údajů pro hodnocení preferenčních kritérií se posuzuje jako nedodržení podmínek Pravidel.

Strana E2 Preferenční kritéria přidělená MAS

Upozornění: Stranu E2 vždy vyplňuje pouze MAS, nikoliv žadatel!

- 1. Název projektu** – vyplňuje se automaticky.
- 2. Číslo Fiche a název Fiche** – vyplňuje se automaticky.

Na základě hodnocení Výběrového orgánu MAS dle preferenčních kritérií v příslušné Fichi byly žadateli přiděleny následující body

- 3. Znění preferenčního kritéria** – název preferenčního kritéria.
- 4. Popis preferenčního kritéria** – vysvětlení obsahu kritéria, způsobu hodnocení a kontroly.
- 5. Bodová hladina** – MAS po zaregistrování žádosti, administrativní kontrole a hodnocení výběrovým orgánem MAS vybere z nabídky v liště.
- 6. Odůvodnění Výběrového orgánu MAS** – MAS uvede vysvětlení Výběrového orgánu proč byla vybrána daná bodová hladina, na základě jaké skutečnosti lze body přiznat.

Strana E3 Posouzení projektu ze strany MAS

Upozornění: Stranu E3 vždy vyplňuje pouze MAS, nikoliv žadatel!

- 1. Název projektu** – vyplňuje se automaticky.
- 2. Číslo Fiche a název Fiche** – vyplňuje se automaticky.

Posouzení ze strany MAS

- 3. Inovativnost definovaná MAS ve SCLLD** – zobrazuje se automaticky popis MAS ze schváleného Programového rámce.
- 4. Inovativnost projektu – posouzení MAS** – MAS v souladu s definicí uvedenou v Programovém rámci (pole E3/3.) popíše, v čem spočívá inovativnost projektu. Pokud projekt nemá žádné prvky inovativnosti, je třeba tuto skutečnost uvést.
- 5. Dle posouzení MAS se jedná o inovativní projekt** – MAS zaškrtně v souladu s popisem a definicí v předchozích polích, zda se jedná o inovativní projekt.
- 6. Přidaná hodnota projektu – posouzení MAS** – MAS posoudí přidanou hodnotu projektu pro území MAS. Projekt má přidanou hodnotu, pokud přináší pro území MAS efekty, které by nepřinesl, pokud by byl realizován z jiných zdrojů. Může se např. jednat o první žadatele, kteří by bez pomoci MAS o dotaci nežádali, případně o inovativní projekty, které přináší nová řešení v místním kontextu. Typickým příkladem přidané hodnoty je rovněž zlepšení sociálního kapitálu – žadatel je ochoten sdílet zkušenosti s přípravou a realizací projektu, zapojuje se do dalších aktivit MAS, šíří společnou vizi o území MAS. Dalším příkladem může být, že realizací projektu dojde k podnícení dalších investic či aktivit na území MAS.
- 7. Dle posouzení MAS se jedná o projekt s přidanou hodnotou** – MAS zaškrtně v souladu s popisem v předchozím poli, zda se jedná o projekt s přidanou hodnotou pro území MAS.
- 8. Předmět projektu spadá do aktivity, kterou je možné financovat z jiné intervence SP SZP a platí tedy podmínka splnění přidané hodnoty projektu** – pole se zobrazuje jen u aktivit, kde je nutné splnění přidané hodnoty projektu ve smyslu kritéria přijatelnosti dle nastavení v Příloze č. 1 instruktážního listu (níže).
- V případě, že dle posouzení MAS nejde o projekt s přidanou hodnotou (viz pole E3/7.), nejsou splněny podmínky Pravidel pro konečného žadatele a není tedy možné takový projekt vybrat na MAS.
- 9. Naplňuje projekt indikátor „R. 40 Inteligentní transformace hospodářství venkova: Počet podpořených strategií inteligentních vesnic“?** – MAS zaškrtně dle aktuální skutečnosti. Naplnění indikátoru se sleduje bez ohledu na skutečnost, zda sledování tohoto indikátoru má příslušná MAS vybraný ve schváleném Programovém rámci SP SZP.
- 10. Název inteligentní ("SMART") strategie, kterou projekt naplňuje** – MAS vyplní v případě, že zaškrtnla pole 9.
- 11. Jakým způsobem projekt tuto inteligentní („SMART“) strategii naplňuje?** – MAS uvede vysvětlení.

U strany E2 a E3 dochází k automatické kontrole vyplnění polí až po vložení elektronického podpisu MAS.

Strana F a H není do Žádosti o dotaci v této intervenci zařazena.

Strana G Čestná prohlášení

Čestné prohlášení žadatele/příjemce dotace obsahuje prohlášení týkající se plnění podmínek Pravidel.

V Čestném prohlášení k posouzení vlivu záměru na životní prostředí zadejte:

- Uplatňuji – pokud prohlašujete, že projekt nevyžaduje posouzení,
- Neuplatňuji – pokud prohlašujete, že projekt vyžaduje posouzení

V Čestném prohlášení ke střetu zájmů prohlašujete, zda jste si vědom střetu zájmů. Zadejte výběrem z nabídky. Pokud jste si vědom střetu zájmů, uveďte zainteresovanou osobu/y, typ a popis vazby/vazeb:

podmíněně.

Čestné prohlášení ke střetu zájmů ve smyslu čl. 61 nařízení Evropského parlamentu a Rady (EU) č. 2018/1046

Žadatel/příjemce dotace čestně prohlašuje, že ☒ žádná existující důvod, vazeb nebo zájmů ve smyslu čl. 61 nařízení Evropského parlamentu a Rady (EU) č. 2018/1046, v platném znění, s to zejména, nikoliv však výlučně, důvodů rodinných, politických či národních příslušnosti, citové vazby, hospodářského zájmu, nebo jiného přímého či nepřímého osobního zájmu, v jejichž důsledku by mohlo dojít k ohrožení nestranného a objektivního výkonu funkce vnitrostátního orgánu (či jeho zaměstnanců nebo členů tohoto orgánu), podléajícího se na plnění rozpočtu EU ve sdíleném řízení, včetně přípravy na tuto činnost, na auditu nebo na kontrole (zejména se jedná o představené Ministerstva zemědělství, Státního zemědělského intervenčního fondu, Ministerstva financí, členy vlády).

Popis existujících důvodů, vazeb nebo zájmů (uveďte zainteresované osoby spadající do oblasti působnosti čl. 61 Finančního nařízení, zejména pracovníci Ministerstva zemědělství, Státního zemědělského intervenčního fondu, Ministerstva financí, členové vlády):

Č.ř.	1. Jméno	2. Příjmení	3. Typ Vazby	4. Popis vazby
X	1.			

Přidat řádek

Výše uvedená čestná prohlášení žadatel/příjemce dotace prohlašuje k datu podání Žádosti o dotaci.

Metodika střetu zájmů zveřejněná na stránkách www.szif.cz a www.eagri.cz vymezuje principy předcházení střetu zájmů, jeho odhalování a nápravu v rámci projektových intervencí rozvoje venkova.

Žadatelé/Příjemci dotace mohou obdržet dotaci pouze za předpokladu, že při celém procesu provádění a poskytování podpory je vyloučeno riziko střetu zájmů.

Příloha č. 1 – Vysvětlení pro vyplnění pole 8. Předmět projektu spadá do aktivity, kterou je možné financovat z jiné intervence SP SZP a platí tedy podmínka splnění přidané hodnoty projektu

Fiche	Aktivity	Pokud je splněna podmínka	Lze financovat ze SP SZP
Fiche 1	a) Zemědělské podnikání	celá aktivita bez podmínek	x
	b) Zpracování a uvádění na trh zemědělských produktů (včetně zkrácení dodavatelského řetězce)	celá aktivita bez podmínek	x
	c) Peletovací zařízení pro vlastní spotřebu v podniku	celá aktivita bez podmínek	x
	d) Školkařská produkce a pěstování okrasných rostlin	celá aktivita bez podmínek	x
Fiche 2	a) Lesnické podnikání, technologie a stroje pro hospodaření v lese	celá aktivita bez podmínek	x
	b) Lesní školkařská činnost	celá aktivita bez podmínek	x
	c) Dřezpracující provozovny	celá aktivita bez podmínek	x
Fiche 3	a) Nezemědělské podnikání jako diverzifikace zemědělského podnikatele	celá aktivita bez podmínek	x
	b) Nezemědělské podnikání zaměřené na cestovní ruch	pouze pokud je žadatelem zemědělec (dle zápisu v EZP)	x
	c) Nezemědělské podnikání zaměřené na zpracování a uvádění produktů na trh	pouze pokud je žadatelem zemědělec (dle zápisu v EZP)	x
	d) Nezemědělské podnikání zaměřené na ostatní nezemědělské činnosti	pouze pokud je žadatelem zemědělec (dle zápisu v EZP)	x
Fiche 4	a) Zemědělské podnikání	celá aktivita bez podmínek	x
	b) Zpracování a uvádění produktů na trh	celá aktivita bez podmínek	x
	c) Lesnické podnikání	celá aktivita bez podmínek	x
	d) Nezemědělské podnikání	pouze pokud je žadatelem zemědělec (dle zápisu v EZP)	x
Fiche 5	a) Kulturní, spolková a společenská zařízení, včetně komunitních center, center vzdělávání a knihoven		
	b) Drobná infrastruktura a základní služby (zastávky veřejné dopravy, hřbitovy, dětská hřiště a sportoviště, prostory pro separaci odpadů, komunální technika včetně zázemí)		
	c) Drobné památky místního významu		
	d) Školská zařízení (zařízení školního stravování, školní sportoviště/tělocvičny a venkovní prostory)		
Fiche 6	a) Neproductivní infrastruktura v krajině	celá aktivita bez podmínek	x
	b) Lesní a polní cesty	pouze lesní cesty ⁱ (mimo les nelze podpořit z jiné intervence)	x
	c) Prvky územního systému ekologické stability a protierozní opatření		
	d) Stezky v lese i mimo les	pouze stezky v lese (mimo les nelze podpořit z jiné intervence)	x
	e) Drobné památky v krajině		

ⁱ Lesní cestou se rozumí účelová komunikace v lese (tedy na pozemcích, u kterých je stanoven způsob ochrany „pozemek určený k plnění funkcí lesa“, případně „pozemek určený k plnění funkcí lesa - dočasně odňato“).